Snelheidsmeting JP Coenstraat (t.h.v. lichtmast 13) - meting 1, display uitgeschakeld

Richting: Maetsuijckerstraat (west) — Wettelijke snelheidslimiet: 30 km/h
Toesteltype: Digital Safety Display (DSD) — display uitgeschakeld

Gedurende: 14 volle dagen
Van: vrijdag 15 december 2017; 00:00 uur
Tot: donderdag 28 december 2017; 23:59 uur

Bijzonderheden: meting gedurende 2 weken met uitgeschakeld display. Na deze meting is een meting uitgevoerd gedurende 2 weken met ingeschakeld display en daarna nogmaals een meting gedurende 2 weken met uitgeschakeld display. De registraties t/m 20 km/h zijn uit de data verwijderd (om invloed van fietsers op de resultaten te minimaliseren).

Groen Licht Verkeersadviezen

Tilburg, februari 2018

Aantal geregistreerde voertuigen

per dag	aantal
vrijdag 15 december 2017	1.793
zaterdag 16 december 2017	1.684
zondag 17 december 2017	1.068
maandag 18 december 2017	1.595
dinsdag 19 december 2017	1.787
woensdag 20 december 2017	1.668
donderdag 21 december 2017	1.756
vrijdag 22 december 2017	1.797
zaterdag 23 december 2017	1.367
zondag 24 december 2017	938
maandag 25 december 2017	817
dinsdag 26 december 2017	936
woensdag 27 december 2017	1.204
donderdag 28 december 2017	1.419
Totaal	**19.829**
Gemiddelde werkdag	*1.627*
*Gemiddelde weekenddag**	*1.135*
Gemiddelde weekdag	*1.416*

**: 1e en 2e Kerstdag zijn als weekenddag geteld*

Snelheden (km/h)

	Periode 1 (dal)	Periode 2 (spits)	Periode 3 (nacht)	**Totaal**
Aantal voertuigen	*12.375*	*7.026*	*428*	*19.829*
percentage >30 km/h	*45,7%*	*42,7%*	*54,2%*	*44,8%*
Gemiddelde	30,2	29,8	31,4	30,1
Standaarddeviatie	5,1	5,0	5,8	5,1
Minimum	21	21	21	21
Maximum	55	52	59	59
V50 percentiel	30	30	31	30
V75 percentiel	33	33	36	33
V80 percentiel	34	34	36	34
V85 percentiel	35	35	37	35
V90 percentiel	37	36	39	37
V95 percentiel	39	38	40	39

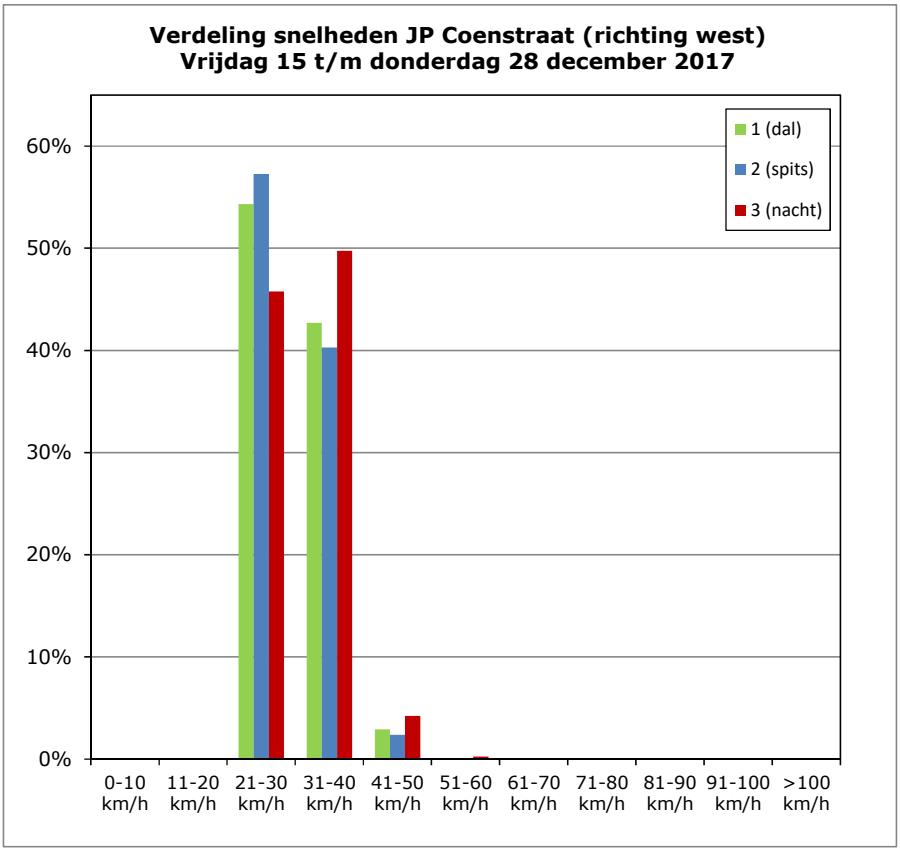

Snelheidsklassen (in km/h)

periode	0-10	11-20	21-30	31-40	41-50	51-60	61-70	71-80	81-90	91-100	>100	**aantal**
1 (dal)	0	0	6.723	5.284	359	9	0	0	0	0	0	**12.375**
2 (spits)	0	0	4.025	2.832	167	2	0	0	0	0	0	**7.026**
3 (nacht)	0	0	196	213	18	1	0	0	0	0	0	**428**
totaal	**0**	**0**	**10.944**	**8.329**	**544**	**12**	**0**	**0**	**0**	**0**	**0**	**19.829**

Snelheidsmeting JP Coenstraat (t.h.v. lichtmast 13) - meting 2, display ingeschakeld

Richting: Maetsuijckerstraat (west) — Wettelijke snelheidslimiet: 30 km/h
Toesteltype: Digital Safety Display (DSD) — Display uitgeschakeld vanaf: 60 km/h

Gedurende: 14 volle dagen
Van: woensdag 3 januari 2018; 00:00 uur
Tot: zondag 14 januari 2018; 23:59 uur

Bijzonderheden: meting gedurende 2 weken met ingeschakeld display. Na deze meting is nogmaals een meting uitgevoerd gedurende 2 weken met uitgeschakeld display. De registraties t/m 20 km/h zijn uit de data verwijderd (om invloed van fietsers op de resultaten te minimaliseren).

Groen Licht Verkeersadviezen

Tilburg, februari 2018

Aantal geregistreerde voertuigen

per dag	aantal
zondag 31 december 2017*	-
ma 1 en di 2 januari 2018*	-
woensdag 3 januari 2018	1.399
donderdag 4 januari 2018	1.469
vrijdag 5 januari 2018	1.377
zaterdag 6 januari 2018	1.280
zondag 7 januari 2018	991
maandag 8 januari 2018	1.600
dinsdag 9 januari 2018	1.486
woensdag 10 januari 2018	1.692
donderdag 11 januari 2018	1.670
vrijdag 12 januari 2018	1.648
zaterdag 13 januari 2018	1.389
zondag 14 januari 2018	1.084
Totaal	**17.085**
Gemiddelde werkdag	*1.543*
Gemiddelde weekenddag	*1.186*
Gemiddelde weekdag	*1.424*

*: geen data beschikbaar i.v.m. lege accu's

Snelheden (km/h)

	Periode 1 (dal)	Periode 2 (spits)	Periode 3 (nacht)	**Totaal**
Aantal voertuigen	*10.500*	*6.273*	*312*	*17.085*
percentage >30 km/h	*44,3%*	*42,8%*	*53,5%*	*43,9%*
Gemiddelde	30,0	29,8	31,8	30,0
Standaarddeviatie	5,1	5,0	5,8	5,1
Minimum	21	21	21	21
Maximum	55	52	52	55
V50 percentiel	30	29	31	30
V75 percentiel	33	33	35	33
V80 percentiel	34	34	36	34
V85 percentiel	35	35	38	35
V90 percentiel	37	36	39	37
V95 percentiel	39	38	42	39

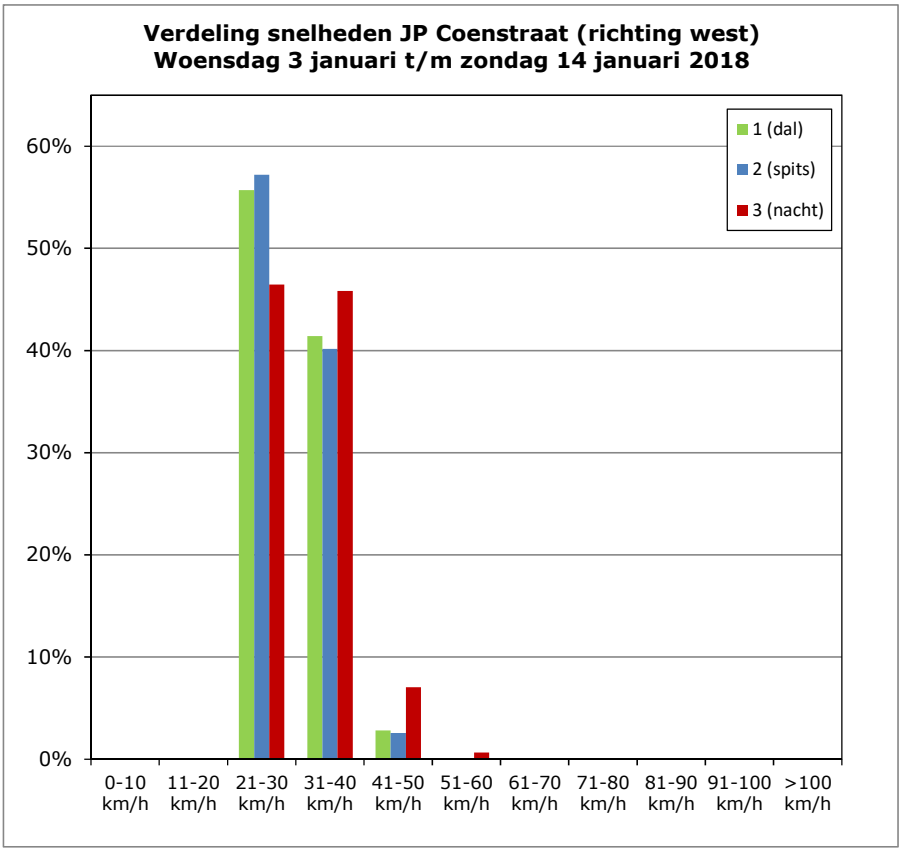

Snelheidsklassen (in km/h)

periode	0-10	11-20	21-30	31-40	41-50	51-60	61-70	71-80	81-90	91-100	>100	**aantal**
1 (dal)	0	0	5.850	4.349	294	7	0	0	0	0	0	**10.500**
2 (spits)	0	0	3.589	2.520	161	3	0	0	0	0	0	**6.273**
3 (nacht)	0	0	145	143	22	2	0	0	0	0	0	**312**
totaal	**0**	**0**	**9.584**	**7.012**	**477**	**12**	**0**	**0**	**0**	**0**	**0**	**17.085**

Snelheidsmeting JP Coenstraat (t.h.v. lichtmast 13) - meting 3, display uitgeschakeld

Richting: Maetsuijckerstraat (west)
Toesteltype: Digital Safety Display (DSD)

Wettelijke snelheidslimiet: 30 km/h
display uitgeschakeld

Gedurende: 14 volle dagen
Van: dinsdag 16 januari 2018; 00:00 uur
Tot: maandag 29 januari 2018; 23:59 uur

Bijzonderheden: meting gedurende 2 weken met uitgeschakeld display. De registraties t/m 20 km/h zijn uit de data verwijderd (om invloed van fietsers op de resultaten te minimaliseren).

Groen Licht Verkeersadviezen

Tilburg, februari 2018

Aantal geregistreerde voertuigen

per dag	aantal
dinsdag 16 januari 2018	1.584
woensdag 17 januari 2018	1.992
donderdag 18 januari 2018	1.729
vrijdag 19 januari 2018	1.694
zaterdag 20 januari 2018	1.545
zondag 21 januari 2018	1.110
maandag 22 januari 2018	1.555
dinsdag 23 januari 2018	1.568
woensdag 24 januari 2018	1.660
donderdag 25 januari 2018	1.547
vrijdag 26 januari 2018	1.621
zaterdag 27 januari 2018	1.594
zondag 28 januari 2018	1.079
maandag 29 januari 2018	1.690
Totaal	**21.968**
Gemiddelde werkdag	*1.664*
Gemiddelde weekenddag	*1.332*
Gemiddelde weekdag	*1.569*

Snelheden (km/h)

	Periode 1 (dal)	Periode 2 (spits)	Periode 3 (nacht)	Totaal
Aantal voertuigen	*13.350*	*8.274*	*344*	*21.968*
percentage >30 km/h	*46,9%*	*45,0%*	*51,5%*	*46,3%*
Gemiddelde	30,3	30,1	31,5	30,3
Standaarddeviatie	5,1	5,0	5,8	5,0
Minimum	21	21	21	21
Maximum	58	57	54	58
V50 percentiel	30	30	31	30
V75 percentiel	34	33	35	33
V80 percentiel	34	34	36	34
V85 percentiel	36	35	38	35
V90 percentiel	37	37	39	37
V95 percentiel	39	39	41	39

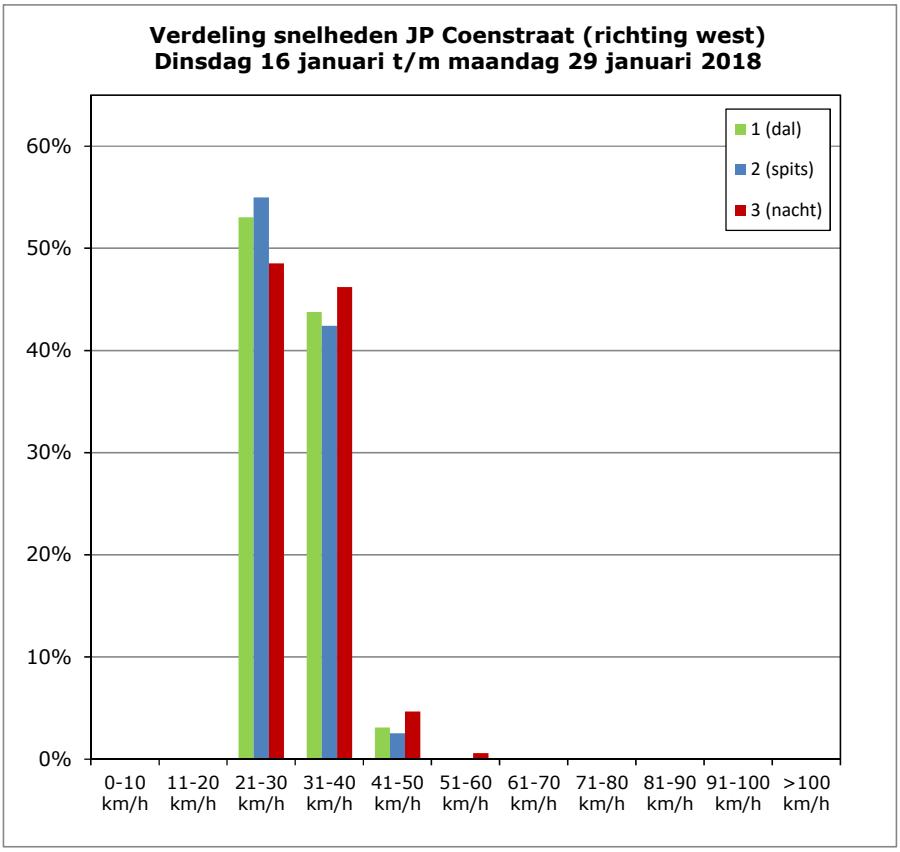

Snelheidsklassen (in km/h)

periode	0-10	11-20	21-30	31-40	41-50	51-60	61-70	71-80	81-90	91-100	>100	aantal
1 (dal)	0	0	7.084	5.846	411	9	0	0	0	0	0	**13.350**
2 (spits)	0	0	4.550	3.512	210	2	0	0	0	0	0	**8.274**
3 (nacht)	0	0	167	159	16	2	0	0	0	0	0	**344**
totaal	**0**	**0**	**11.801**	**9.517**	**637**	**13**	**0**	**0**	**0**	**0**	**0**	**21.968**